




Consejo Nacional para la Niñez y la Adolescencia
Año 2021
Ejecucion de Gastos y Aplicaciones Financieras
En RD\$





DETALLE	Presupuesto Aprobado	Presupuesto Modificado	Gasto devengado												Total	
			Enero	Febrero	Marzo	Abril	Mayo	Junio	Julio	agosto	septiembre	octubre	noviembre			
2 - GASTOS																
2.1 - REMUNERACIONES Y CONTRIBUCIONES	608,400,624.00	726,185,838.00	47,207,336.96	51,388,280.88	52,431,537.27	74,305,724.23	52,526,503.83	52,359,733.81	50,470,124.35	49,632,200.08	50,556,867.95	50,094,077.84	132,921,079.07	663,893,466.27		
2.1.1 - REMUNERACIONES	449,571,225.00	557,959,155.00	39,847,083.32	43,895,614.26	45,013,982.62	43,573,763.93	44,659,709.29	40,679,576.82	42,764,586.47	41,977,550.00	42,852,956.91	42,444,785.21	86,645,068.39	564,824,801.57		
2.1.2 - SOBRESUELDOS	96,177,699.00	90,312,699.00	1,325,356.13	1,311,105.66	1,301,234.88	24,570,654.37	1,741,275.84	5,534,770.67	1,524,276.49	1,292,940.60	1,345,206.32	1,316,717.25	39,885,886.42	123,914,011.10		
2.1.3 - DIETAS Y GASTOS DE REPRESENTACIÓN	486,000.00	486,000.00	40,500.00	40,500.00	40,500.00	40,500.00	40,500.00	40,500.00	0.00	0.00	13,823.00	20,219.84	0.00	1,801,319.33		
2.1.4 - GRATIFICACIONES Y BONIFICACIONES	0.00	0.00	0.00	0.00	0.00	0.00	0.00	0.00	0.00	0.00	0.00	0.00	0.00	0.00		
2.1.5 - CONTRIBUCIONES A LA SEGURIDAD SOCIAL	62,165,700.00	77,427,984.00	5,994,397.51	6,141,060.96	6,075,819.77	6,120,805.93	6,085,018.70	6,104,886.32	6,181,261.39	6,347,886.48	6,338,484.88	6,332,575.38	6,390,124.26	68,112,321.58		
2.2 - CONTRATACIÓN DE SERVICIOS	301,191,569.00	283,837,495.00	430,008.52	5,635,998.56	7,719,257.40	13,100,054.04	6,843,749.65	5,024,408.68	10,906,458.49	11,500,022.42	10,215,479.28	8,221,033.30	9,990,981.57	95,768,713.30		
2.2.1 - SERVICIOS BÁSICOS	35,660,000.00	39,487,000.00	430,008.52	2,982,722.25	2,505,715.57	2,277,787.65	3,637,490.29	1,293,403.58	2,568,222.61	2,718,809.36	2,405,269.60	2,595,327.72	3,540,024.36	37,861,240.00		
2.2.2 - PUBLICIDAD, IMPRESIÓN Y ENCUADERNACIÓN	3,840,000.00	5,840,000.00	0.00	131,923.93	364,072.34	43,770.99	9,108.13	8,944.90	102,221.76	687,482.38	63,142.71	304,268.10	113,616.90	4,396,774.75		
2.2.3 - VIÁTICOS	13,725,000.00	14,225,000.00	0.00	721,150.00	1,178,700.00	795,900.00	133,500.00	593,000.00	1,393,000.00	945,700.00	965,021.20	809,750.00	812,300.00	8,450,242.96		
2.2.4 - TRANSPORTE Y ALMACENAJE	4,445,048.00	3,132,048.00	0.00	0.00	68,585.26	18,604.00	35,243.00	32,443.74	75,191.95	68,588.40	-3,570.73	16,329.30	167,841.38	1,872,256.30		
2.2.5 - ALQUILERES Y RENTAS	38,090,000.00	39,377,926.00	0.00	928,533.95	2,375,487.68	2,475,026.21	2,971,104.90	1,234,953.03	859,135.51	2,912,691.31	3,098,789.08	1,809,736.69	1,152,637.83	19,893,288.14		
2.2.6 - SEGUROS	5,100,000.00	6,898,000.00	0.00	0.00	0.00	14,330.35	0.00	222,091.50	2,764,775.39	0.00	402,538.13	0.00	1,332,905.49	5,595,776.37		
2.2.7 - SERVICIOS DE CONSERVACIÓN, REPARACIONES	36,560,000.00	41,365,000.00	0.00	0.00	303,280.60	2,142,428.68	61,691.30	140,908.28	537,843.10	2,229,418.22	356,079.01	558,370.39	1,415,150.32	10,509,945.29		
2.2.8 - OTROS SERVICIOS NO INCLUIDOS EN CONCEPTO	156,871,521.00	111,696,530.00	0.00	750,803.37	862,808.96	5,326,826.17	-19,822.37	1,394,823.75	2,600,093.19	1,877,987.23	2,529,631.16	1,779,414.47	1,447,000.09	19,087,409.12		
2.2.9 - OTRAS CONTRATACIONES DE SERVICIOS	6,900,000.00	21,815,991.00	0.00	120,865.06	60,606.99	5,379.99	15,434.40	103,839.90	5,974.98	59,345.52	398,579.12	347,836.63	9,505.20	3,727,460.98		
2.3 - MATERIALES Y SUMINISTROS	255,415,500.00	477,408,351.00	0.00	3,670,772.37	17,017,574.49	18,524,647.51	8,909,153.85	9,671,091.11	12,498,131.35	8,720,195.20	1,461,898.28	9,071,313.37	5,660,328.66	95,211,081.17		
2.3.1 - ALIMENTOS Y PRODUCTOS AGROFORESTALES	115,640,500.00	177,224,351.00	0.00	2,830,609.44	14,358,607.53	8,150,810.93	4,135,760.29	4,615,392.31	4,415,823.81	2,494,300.98	1,032,273.88	3,889,957.29	1,461,958.19	59,883,626.00		
2.3.2 - TEXTILES Y VESTUARIOS	9,510,000.00	44,090,000.00	0.00	770,654.69	249,189.00	0.00	24,721.76	165,200.00	71,024.00	2,695.00	955.00	383.00	7,229.47	5,707,875.73		
2.3.3 - PRODUCTOS DE PAPEL, CARTÓN E IMPRESOS	9,137,500.00	15,887,500.00	0.00	59,538.08	67,393.92	5,759.14	113,002.42	221,250.40	242,031.61	380,109.32	1,062.00	265.50	259,554.55	1,420,990.94		
2.3.4 - PRODUCTOS FARMACÉUTICOS	14,000,000.00	46,000,000.00	0.00	0.00	5,663.95	1,999,277.84	3,394,800.36	0.00	1,447,882.61	128,972.50	13,761.91	259,850.33	49,347.68	7,541,588.79		
2.3.5 - PRODUCTOS DE CUERO, CAUCHO Y PLÁSTICO	4,395,000.00	6,295,000.00	0.00	3,894.00	261,272.19	14,716.91	218,278.49	6,372.90	92,755.52	412,764.30	10,429.95	200,949.01	42,059.25	2,711,375.13		
2.3.6 - PRODUCTOS DE MINERALES, METÁLICOS Y NO METÁLICOS	2,880,000.00	3,490,000.00	0.00	0.00	32,784.71	4,037.00	12,179.74	8,948.99	134,520.00	474,173.10	0.00	0.00	103,094.70	862,493.76		
2.3.7 - COMBUSTIBLES, LUBRICANTES, PRODUCTOS QUÍMICOS	20,500,000.00	43,800,000.00	0.00	0.00	1,548,686.66	3,104,435.40	44,401.92	156,820.50	3,680,206.00	2,237,103.40	139,705.19	3,096,080.00	1,894,497.75	16,306,456.82		
2.3.8 - GASTOS QUE SE ASIGNARÁN DURANTE EL EJERCICIO	0.00	0.00	0.00	0.00	0.00	0.00	0.00	0.00	0.00	0.00	0.00	0.00	0.00	6,060,206.00		
2.3.9 - PRODUCTOS Y ÚTILES VARIOS	79,352,500.00	140,621,500.00	0.00	6,076.16	493,976.53	5,245,610.29	966,008.87	4,497,106.01	2,413,887.80	2,590,076.60	263,710.35	1,623,828.24	1,842,587.07	19,942,867.92		
2.4 - TRANSFERENCIAS CORRIENTES	100,610,748.00	100,610,748.00	0.00	10,043,316.12	17,343,333.30	10,487,083.30	788,500.00	14,807,499.96	7,827,083.31	7,403,749.97	8,777,066.13	7,403,749.97	9,055,921.30	101,341,053.35		
2.4.1 - TRANSFERENCIAS CORRIENTES AL SECTOR PRIVADO	100,610,748.00	100,610,748.00	0.00	0.00	10,043,316.12	17,343,333.30	10,487,083.30	788,500.00	14,807,499.96	7,827,083.31	7,403,749.97	8,777,066.13	9,055,921.30	101,341,053.35		
2.4.2 - TRANSFERENCIAS CORRIENTES AL GOBIERNO CENTRAL	0.00	0.00	0.00	0.00	0.00	0.00	0.00	0.00	0.00	0.00	0.00	0.00	0.00	14,807,499.96		
2.4.3 - TRANSFERENCIAS CORRIENTES A GOBIERNOS LOCALES	0.00	0.00	0.00	0.00	0.00	0.00	0.00	0.00	0.00	0.00	0.00	0.00	0.00	0.00		
2.4.4 - TRANSFERENCIAS CORRIENTES A EMPRESAS PÚBLICAS	0.00	0.00	0.00	0.00	0.00	0.00	0.00	0.00	0.00	0.00	0.00	0.00	0.00	0.00		
2.4.5 - TRANSFERENCIAS CORRIENTES A INSTITUCIONES	0.00	0.00	0.00	0.00	0.00	0.00	0.00	0.00	0.00	0.00	0.00	0.00	0.00	0.00		
2.4.6 - SUBVENCIONES	0.00	0.00	0.00	0.00	0.00	0.00	0.00	0.00	0.00	0.00	0.00	0.00	0.00	0.00		
2.4.7 - TRANSFERENCIAS CORRIENTES AL SECTOR EXTERNO	0.00	0.00	0.00	0.00	0.00	0.00	0.00	0.00	0.00	0.00	0.00	0.00	0.00	0.00		
2.4.9 - TRANSFERENCIAS CORRIENTES A OTRAS INSTITUCIONES	0.00	0.00	0.00	0.00	0.00	0.00	0.00	0.00	0.00	0.00	0.00	0.00	0.00	0.00		
2.5 - TRANSFERENCIAS DE CAPITAL	0.00	35,564,000.00	0.00	0.00	0.00	0.00	0.00	0.00	0.00	0.00	0.00	0.00	0.00	0.00		
2.5.1 - TRANSFERENCIAS DE CAPITAL AL SECTOR PRIVADO	0.00	35,564,000.00	0.00	0.00	0.00	0.00	0.00	0.00	0.00	0.00	0.00	0.00	0.00	0.00		
2.5.2 - TRANSFERENCIAS DE CAPITAL AL GOBIERNO CENTRAL	0.00	0.00	0.00	0.00	0.00	0.00	0.00	0.00	0.00	0.00	0.00	0.00	0.00	0.00		
2.5.3 - TRANSFERENCIAS DE CAPITAL A GOBIERNOS LOCALES	0.00	0.00	0.00	0.00	0.00	0.00	0.00	0.00	0.00	0.00	0.00	0.00	0.00	0.00		
2.5.4 - TRANSFERENCIAS DE CAPITAL A EMPRESAS PÚBLICAS	0.00	0.00	0.00	0.00	0.00	0.00	0.00	0.00	0.00	0.00	0.00	0.00	0.00	0.00		
2.5.6 - TRANSFERENCIAS DE CAPITAL AL SECTOR EXTERNO	0.00	0.00	0.00	0.00	0.00	0.00	0.00	0.00	0.00	0.00	0.00	0.00	0.00	0.00		
2.5.9 - TRANSFERENCIAS DE CAPITAL A OTRAS INSTITUCIONES	0.00	0.00	0.00	0.00	0.00	0.00	0.00	0.00	0.00	0.00	0.00	0.00	0.00	0.00		
2.6 - BIENES MUEBLES, INMUEBLES E INTANGIBLES	74,735,000.00	201,200,082.00	0.00	356,548.72	464,291.34	1,824,650.00	25,149.83	0.00	232,360.00	3,430,676.22	1,075,415.00	0.00	3,012,292.38	10,421,383.49		
2.6.1 - MOBILIARIO Y EQUIPO	18,350,000.00	96,344,000.00	0.00	356,548.72	229,356.60	120,000.00	0.00	0.00	0.00	3,426,900.22	348,480.04	0.00	1,755,894.88	6,469,540.46		
2.6.2 - MOBILIARIO Y EQUIPO AUDIOVISUAL, RECREATIVO	2,735,000.00	25,955,000.00	0.00	0.00	0.00	0.00	0.00	0.00	0.00	3,776.00	0.00	0.00	0.00	1,559,656.00		
2.6.3 - EQUIPO E INSTRUMENTAL, CIENTÍFICO Y LABORATORIO	145,000.00	3,171,000.00	0.00	0.00	0.00	0.00	25,149.83	0.00	21,730.00	0.00	0.00	0.00	0.00	257,509.83		
2.6.4 - VEHÍCULOS Y EQUIPO DE TRANSPORTE, TRACCIONADO	15,100,000.00	31,750,000.00	0.00	0.00	0.00	0.00	0.00	0.00	0.00	0.00	0.00	0.00	0.00	21,730.00		
2.6.5 - MAQUINARIA, OTROS EQUIPOS Y HERRAMIENTAS	25,805,000.00	21,438,082.00	0.00	0.00	198,354.74	-140,600.00	0.00	0.00	0.00	0.00	726,934.96	0.00	236,955.80	1,021,645.50		
2.6.6 - EQUIPOS DE DEFENSA Y SEGURIDAD	0.00	1,150,000.00	0.00	0.00	0.00	0.00	0.00	0.00	0.00	0.00	0.00	0.00	0.00	0.00		
2.6.7 - ACTIVOS BIOLÓGICOS	0.00	0.00	0.00	0.00	0.00	0.00	0.00	0.00	0.00	0.00	0.00	0.00	0.00	0.00		
2.6.8 - BIENES INTANGIBLES	12,600,000.00	21,092,000.00	0.00	0.00	0.00	500,000.00	0.00	0.00	0.00	0.00	0.00	0.00	1,019,441.70	1,519,441.70		
2.6.9 - EDIFICIOS, ESTRUCTURAS, TIERRAS, TERRENOS	0.00	300,000.00	0.00	0.00</												

2.7.1 - OBRAS EN EDIFICACIONES	12,350,000.00	5,086,000.00	0.00	0.00	0.00	0.00	793,124.48	2,944,169.20	0.00	0.00	0.00	0.00	0.00	0.00	3,737,293.68
2.7.2 - INFRAESTRUCTURA	0.00	0.00	0.00	0.00	0.00	0.00	0.00	0.00	0.00	0.00	0.00	0.00	0.00	0.00	0.00
2.7.3 - CONSTRUCCIONES EN BIENES CONCESIONADO.	0.00	0.00	0.00	0.00	0.00	0.00	0.00	0.00	0.00	0.00	0.00	0.00	0.00	0.00	0.00
2.7.4 - GASTOS QUE SE ASIGNARÁN DURANTE EL EJER:	0.00	0.00	0.00	0.00	0.00	0.00	0.00	0.00	0.00	0.00	0.00	0.00	0.00	0.00	0.00
2.8 - ADQUISICION DE ACTIVOS FINANCIEROS CON FINE:	0.00	0.00	0.00	0.00	0.00	0.00	0.00	0.00	0.00	0.00	0.00	0.00	0.00	0.00	0.00
2.8.1 - CONCESIÓN DE PRESTAMOS	0.00	0.00	0.00	0.00	0.00	0.00	0.00	0.00	0.00	0.00	0.00	0.00	0.00	0.00	0.00
2.8.2 - ADQUISICIÓN DE TÍTULOS VALORES REPRESENTACIONALES	0.00	0.00	0.00	0.00	0.00	0.00	0.00	0.00	0.00	0.00	0.00	0.00	0.00	0.00	0.00
2.9 - GASTOS FINANCIEROS	0.00	0.00	0.00	0.00	0.00	0.00	0.00	0.00	0.00	0.00	0.00	0.00	0.00	0.00	0.00
2.9.1 - INTERESES DE LA DEUDA PÚBLICA INTERNA	0.00	0.00	0.00	0.00	0.00	0.00	0.00	0.00	0.00	0.00	0.00	0.00	0.00	0.00	0.00
2.9.2 - INTERESES DE LA DEUDA PUBLICA EXTERNA	0.00	0.00	0.00	0.00	0.00	0.00	0.00	0.00	0.00	0.00	0.00	0.00	0.00	0.00	0.00
2.9.4 - COMISIONES Y OTROS GASTOS BANCARIOS DE	0.00	0.00	0.00	0.00	0.00	0.00	0.00	0.00	0.00	0.00	0.00	0.00	0.00	0.00	0.00
4 - APLICACIONES FINANCIERAS	0.00	0.00	0.00	0.00	0.00	0.00	0.00	0.00	0.00	0.00	0.00	0.00	0.00	0.00	0.00
4.1 - INCREMENTO DE ACTIVOS FINANCIEROS	0.00	0.00	0.00	0.00	0.00	0.00	0.00	0.00	0.00	0.00	0.00	0.00	0.00	0.00	0.00
4.1.1 - INCREMENTO DE ACTIVOS FINANCIEROS CORRIENTES	0.00	0.00	0.00	0.00	0.00	0.00	0.00	0.00	0.00	0.00	0.00	0.00	0.00	0.00	0.00
4.1.2 - INCREMENTO DE ACTIVOS FINANCIEROS NO CORRIENTES	0.00	0.00	0.00	0.00	0.00	0.00	0.00	0.00	0.00	0.00	0.00	0.00	0.00	0.00	0.00
4.2 - DISMINUCIÓN DE PASIVOS	0.00	0.00	0.00	0.00	0.00	0.00	0.00	0.00	0.00	0.00	0.00	0.00	0.00	0.00	0.00
4.2.1 - DISMINUCIÓN DE PASIVOS CORRIENTES	0.00	0.00	0.00	0.00	0.00	0.00	0.00	0.00	0.00	0.00	0.00	0.00	0.00	0.00	0.00
4.2.2 - DISMINUCIÓN DE PASIVOS NO CORRIENTES	0.00	0.00	0.00	0.00	0.00	0.00	0.00	0.00	0.00	0.00	0.00	0.00	0.00	0.00	0.00
4.3 - DISMINUCIÓN DE FONDOS DE TERCEROS	0.00	0.00	0.00	0.00	0.00	0.00	0.00	0.00	0.00	0.00	0.00	0.00	0.00	0.00	0.00
4.3.5 - DISMINUCIÓN DEPÓSITOS FONDOS DE TERCEROS	0.00	0.00	0.00	0.00	0.00	0.00	0.00	0.00	0.00	0.00	0.00	0.00	0.00	0.00	0.00
Total general	1,352,703,441.00	1,829,892,514.00	47,637,345.48	61,051,600.53	87,675,976.62	125,098,409.08	79,584,764.94	70,787,902.80	88,914,574.15	81,110,177.23	70,713,410.48	76,163,490.64	160,640,602.98	949,378,254.93	

fecha: 13/12/2021
 Hora: 9:30 a.m.
 Formato: Excel


 Preparado por:
 Francisco Medina
 Enc. Sección Presupuesto


 Revisado Por:
 Rodolfo Nuñez
 Enc. Financiero


 Aprobado Por:
 Nicomedes de Jesus Capriles
 Dir. Adm. y Financiero



Leyendas.

- **Presupuesto Aprobado:** Se refiere al presupuesto aprobado en la Ley de Presupuesto General
- **Presupuesto Modificado:** Se refiere al presupuesto aprobado en caso de que el Congreso Nacional apruebe un presupuesto complementario.
- **Total Devengado:** Son los recursos financieros que surgen con la obligación de pago por la recepción de conformidad de obras, bienes y servicios oportunamente contratados o, en los casos de gastos sin contraprestación, por haberse cumplido los requisitos administrativos dispuestos por el reglamento de la presente ley.